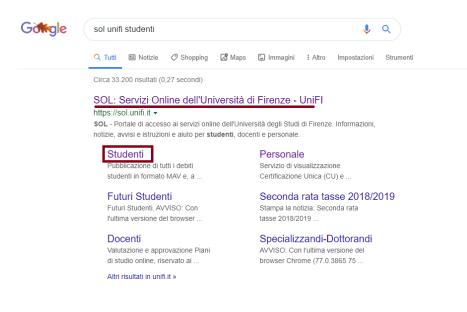
WHAT IS SOL AND HOW TO USE IT?

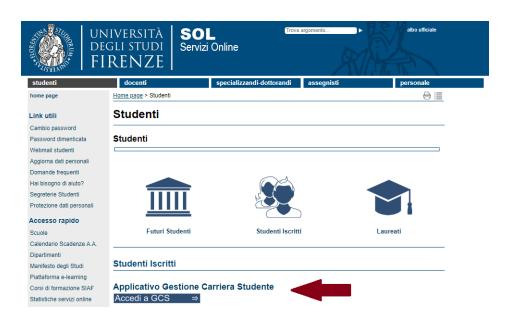
SOL (Servizi Online dell'Università di Firenze) is a basic tool you will be using during your stay in Florence. SOL is your primary source of information to know about the exam calendar, register for an exam, and record your grades. This guide explains how to use it.

1. First, google SOL UNIFI STUDENTI and click on "Studenti"



Or access directly: https://sol-portal.unifi.it/ls-3-studenti.html

2. A new page will open. Then, click on "Accedi A GCS"



3. In order to access the online service, insert your credentials. Your unique **matriculation number** is the USER ID, while the password is the same as the one chosen in the web registration.

Accedi https://studenti.	unifi.it			
Nome utente				
Password				
		I	Accedi	Annulla

4. This is how the SOL webpage looks like.

WNIVERSITÀ degli studi FIRENZE studente							MEN
Benvenuto (Matricola N.)						
Dati Personali	Visualizza	a dettagli 🕨	Status Studente				Visualizza dettagli 🕨
Pannello di controllo	Nascond	i dettagli 👻	Messaggi				Nascondi dettagli 🔻
Processo	Stato	Attività	Messaggi Personali				
Tasse	e non modificabile	<u>visualizza</u>	Mittente		Titolo nessun messaggio	Data	
Plano carriera	e non modificabile				The south the sought		🖃 <u>altri</u>
Appelli disponibili (il umero è relativo ad appelli di esami presenti nel libretto, con prenotazione aperta . Il esto degli appelli osponibili è consultabile dal percorso ESAMI>APPELLI dal menù in alto a destra)	o appelli disponibili						
iscrizioni appelli	📀 0 prenotazioni						
Note			•				Nascondi dettagli 👻
Note							
Semaforo controllo Testo Nota				Inizio validità		Fine validità	
		ness	suna nota				

On the right side, you may find inbox messages from Professors or communications from the Didactic Secretariat. Check it on a regular basis.

On the left side, you will be notified of upcoming examinations. If you click on it, you will be re-directed to a specific web page.

Use the MENU bar to search for exams date and register for them. Click on <<Esami>> and then <<Appelli>> to get information on the calendar of forthcoming examinations. The exams dates are published a few weeks before the end of the course.

	Home	>	K Esami
MENU	Segreteria	>	Appelli
	Piano di Studio	>	Prove parziali
	Carriera	>	·
	Esami	>	Bacheca prenotazioni
	Questionari	>	Bacheca esiti

NB! In order to register for an exam students must have filled in their study plan. Therefore, do a doublecheck your Learning Agreement.

Exam registration lists open 2 weeks before and closes 3 days before the exam date. **If you do not register, you will not be able to take the examination** and you will need to wait for the next date.

🕷 » Ap	pelli » Elenco Appelli				
Pre	notazione Appe	elli			
Prer	notazione Appelli				
La pag	zina mostra gli appelli prenotabili	alla data odie	erna, per le so	le attività didattiche già presenti nel propriolib	retto .
Арре	elli disponibili per insegna	menti del j	proprio lib	retto	
	Attività didattica	Appello	Iscrizione	Descrizione	Sessioni
2	ISTITUZIONI DI MATEMATICHE	20/03/2018	02/03/2018 18/03/2018	ISTITUZIONI DI MATEMATICHE - test prenot	2016/2017 2017/2018

6. To register click on the **blue button** (<<**Prenotati all'appello**>>), as shown below.

Riepilogo dati	- Dettaglio appello selezior			
Attività Didattica:	B026296 - ISTITUZIONI DI MATEM (offerta nel corso SCIENZE DELL'A			
Appello:	ISTITUZIONI DI MATEMATICHE - te	1 2	8	
Sessioni	Sessione Straordinaria			
lipo esame	Orale			
/erbalizzazione	Appello con Firma Digitale			
Docenti				
Note appello	AULA XY - PLESSO Z			
Note per il docente				,
alendario delle prove	Edificio e Aula	# lscr	Docenti	
	Control of Prana	0	Doctrin	

Time and place of the examination can be found in the box above the blue button.

You will be asked to fill out a brief questionnaire to give us a feedback on the course (in terms of quality of teaching, classrooms, materials, etc.). Once you do this, a new window will open and "**PRENOTAZIONE EFFETTUATA**" will pop up.

Prenotazione	appelli - Esito prenota	azione	
Prenotazione app	elli - Esito prenotazione		
Riepilogo dati			
Attività Didattica	B026296 - ISTITUZIONI DI MATEMATI (offerta nel corso SCIENZE DELL'ARCH		
Appello	ISTITUZIONI DI MATEMATICHE del 20	/03/2018	
Sessioni	Sessione Anticipata		
Tipo esame	Orale		
Docenti			
Note appello	AULA XY - PLESSO Z		
PRENOTAZIONE	EFFETTUATA		
Data - Ora	Edificio e Aula	Docenti	
20/03/2018 - 10:00			

You are now registered for the exam!

NB! On the day of the examination, remember to **bring your ID with you**! If you cannot prove your identity, you will not take the examination.

Should you have any problem, contact the Professor or the Didactic Secretariat and explain your situation as soon as possible.

Examinations take place at the end of each term, as soon as classes finish. The winter term goes from **January** to **February**, the summer term from **June** to **July**. Depending on the choices of each professor, you may have the chance to take the examination also in December (winter semester) or September (spring semester). Pay attention to deadlines.

What happens next?

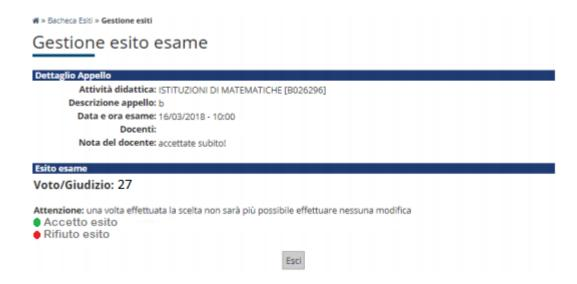
7. "<u>PUBBLICAZIONE VOTO APPELLO</u>". Once the exam is graded, you will receive a notification at the email address you gave at the Erasmus Desk.

NB! When receiving an exam result, you may accept or refuse it if you are not satisfied with it and plan on retaking the exam at later session.

To accept/refuse it, get back to SOL and click on <<Esami>> in the MENU bar. Then, click on <<Bacheca esiti>> to open a box with all the information about the exam (date, hour, professor, grade).

glà sostenuti per i quali è : are l'icona mostrata a fian	stato assegnato un esito da parte del doce co di ogni esito.	nte. Per accedere alla funzione di
zià sostenuti per i quali è : re l'icona mostrata a fian	stato assegnato un esito da parte del doce co di ogni esito.	nte. Per accedere alla funzione d
CHE - [B026296] - b		Ň
Docenti	Data chiusura esame	Voto o giudizio
)	23/03/2018	27 🛒
00	Docenti 0 e subito!	Docenti Data chiusura esame 23/03/2018

9. Once you click on the paper icon, another page will open. If you want to accept the grade, click on "Accetto esito". The exam will be recorded in your transcript. If you want to refuse the grade, then click on "Rifiuto esito". If you refuse a grade, you will need to retake the exam. Choose wisely: you cannot change your mind after you accept/refuse the result.



However, <u>accepting the exam result does not automatically entail its recording</u>: professors are in charge of completing the recording procedure. That's the last step.

Please be aware that **exams need to be recorded**; otherwise you may incur delays with the return of records to your University and be unable to formally complete the Erasmus period.